



Tél: 01 45 51 09 97

www.sweetdom.fr



FAUTEUIL RELEVEUR EMERAUDE

863,00€ - 1 098,00€

Confort pour vous

De la couleur dans le salon

1 ou 2 moteurs

Matières résistantes : cuir ou velours

Pour les personnes de taille > 1,65 m

Garantie 2 ans

***Livraison estimée : 3
jours ouvrés***









Tél: 01 45 51 09 97

www.sweetdom.fr




VARIATIONS

Image	Price	Description	Nombre de Moteurs	Choisir la Couleur	Matière	Ecartement mur
	863,00€		1 moteur	Sable	Velours	Normal
	863,00€		1 moteur	Orange	Velours	Normal
	949,00€		2 moteurs	Sable	Velours	Normal
	949,00€		2 moteurs	Orange	Velours	Normal



Tél: 01 45 51 09 97

www.sweetdom.fr

Image	Price	Description	Nombre de Moteurs	Choisir la Couleur	Matière	Ecartement mur
	1 098,00€		2 moteurs	Gris	Cuir	Normal
	1 098,00€		2 moteurs	Marron	Cuir	Normal
	962,00€		1 moteur	Caramel	Cuir	Dos au mur



Tél: 01 45 51 09 97

www.sweetdom.fr

PRODUCT DESCRIPTION

Présentation du Fauteuil releveur Emeraude :

Le fauteuil releveur Emeraude a été conçu pour les personnes d'une taille supérieure à 1,65 mètre, et d'un poids jusqu'à 130 Kg.

Ce fauteuil, vous pouvez le choisir dans la version un moteur ou dans la version 2 moteurs.

Il est proposé en Cuir ou en velours très résistant.

Le confort d'assise est assuré grâce :

- à la mousse à mémoire de forme sur le centre du dossier, de l'assise et sur le repose pieds ;
- au dossier confort ergonomique avec appui tête et cale-reins intégrés.

Un fauteuil coloré dans votre salon.

Matières de revêtement :

- Cuir (version 2 moteurs)
- ou Velours R++ pour toutes les versions

Dimensions hors-tout :

- 1 moteur : L 76 x P 88/164 x H 109 cm.
- 2 moteurs : L 76 x P 88/164 x H 109 cm.

Dimensions assise :

- 1 moteur : L 51 x P 48 x H 48 cm
- 2 moteurs : L 51 x P 48 x H 48 cm



Tél: 01 45 51 09 97

www.sweetdom.fr

Avantages du Fauteuil releveur Emeraude :

Hauteur et profondeur d'assise idéal pour les personnes de taille au-delà de 1,65 m.

Choix des coloris : 6

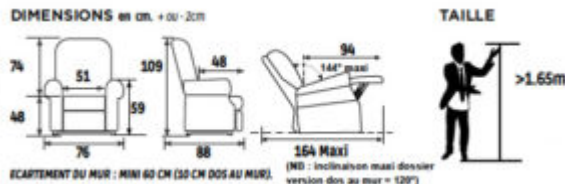
Résistance : R+

Des velours soyeux, confortables avec des couleurs chatoyantes. Vous pouvez également choisir le cuir (zone de contact).

Si vous vivez dans une petite pièce, choisissez la version dos au mur (uniquement avec 1 moteur) : l'écartement par rapport au mur peut être réduit jusqu'à 10 cm.

Options du Fauteuil releveur Emeraude :

Batterie lithium



ADDITIONAL INFORMATION

Weight 50 kg



Tél: 01 45 51 09 97

www.sweetdom.fr

Eco taxe	11
Nombre de Moteurs	1 moteur, 2 moteurs
Choisir la Couleur	Bleu, Caramel, Gris, Marron, Orange, Sable
Matière	Velours, Cuir
Ecartement mur	Dos au mur, Normal